

Предмет: Практична настава

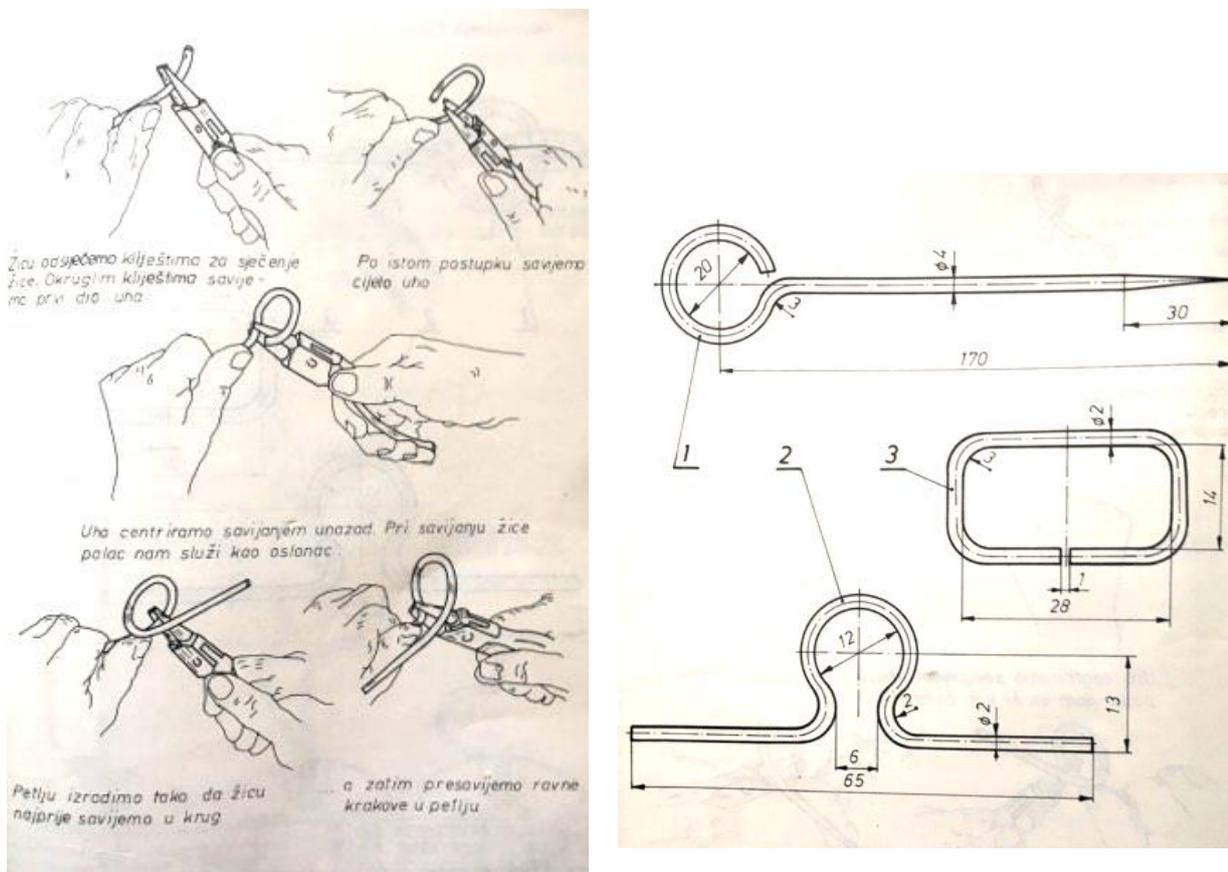
Наставник : Дарко Стевановић

Наставна јединица : Савијање жице и опруге


Модул бр. 3: Обрада деформисањем и спајањем

Консултације: sdarkobn@gmail.com




Савијање жице и опруга



Слика 1. Примјери савијања жице



Слика 2. Једноставан начин савијања опруге



Слика 3. Поступак савијања опруге

Смјернице за рад: У дневник рада написати назив наставне јединице: **Савијање и жице и опруге**, скицирати примјере савијања.